MAIRIE DE PARIS

DIRECTION DU DEVELOPPEMENT ECONOMIQUE, DE L'EMPLOI ET DE L'ENSEIGNEMENT SUPERIEUR

Mission études et statistiques

Les Chiffres-clés du chômage à Paris - Août 2012

SOMMAIRE

Évolutions mensuelle et annuelle	2
Entrées/sorties et offres d'emploi	3
La DEFM en Île-de-France	3
La DEFM par catégories	4
La DEFM par arrondissement	5

En août 2012, le chômage à Paris augmente de 1,0 % pour les demandeurs d'emploi inscrits en catégorie A, en données corrigées des variations saisonnières.

Source : DIRECCTE Ile-de-France

Demande d'emploi en fin de mois (DEFM) à Paris (données CVS)	Août 2012	Juillet 2012	Août 2011	Evolution juillet/août 2012	Evolution août 2011/août 2012
Catégorie A	117 770	116 590	112 990	1,0%	4,2%
Catégorie A, B et C	174 810	174 210	168 440	0,3%	3,8%
Moins de 25 ans, catégorie A	7 500	7 570	7 170	-0,9%	4,6%
50 ans et plus, catégorie A	28 030	27 610	25 170	1,5%	11,4%
Femmes, catégorie A	56 370	55 810	54 260	1,0%	3,9%
Longue durée, catégorie A Juillet 2012/juin 2012/juillet 2011	42 660	43 040	41 430	-0,9%	3,0%
				Variation trimestrielle (sur 3 mois glissants)	**Variation annuelle (sur 3 mois glissants)**
Offres d'emploi collectées par Pôle emploi	19 940	21 880	24 700	0,7%	-3,6%

EVOLUTIONS MENSUELLE ET ANNUELLE

Le nombre de demandeurs d'emploi inscrits à Pôle emploi en catégorie A a augmenté de +1,0 % en août 2012, soit 1 180 personnes de plus qu'au mois précédent. Le nombre de demandeurs d'emploi en catégorie A s'élève à 117 770 au 31 août 2012.

L'évolution mensuelle du chômage en catégorie A est en hausse de +0,5 % pour la région Île-de-France et de +0,8 % pour la France métropolitaine.

Sur un an, l'évolution du chômage s'établit à +4,2 % à Paris en catégorie A ; +7,5 % pour l'Île-de-France et +9,2 % pour la France métropolitaine.

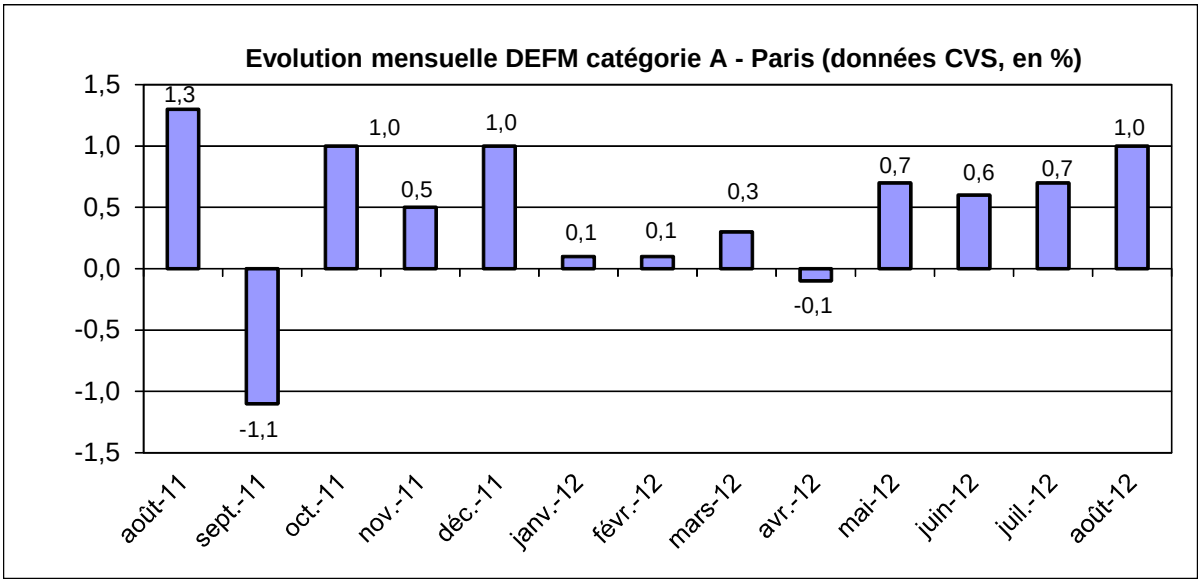

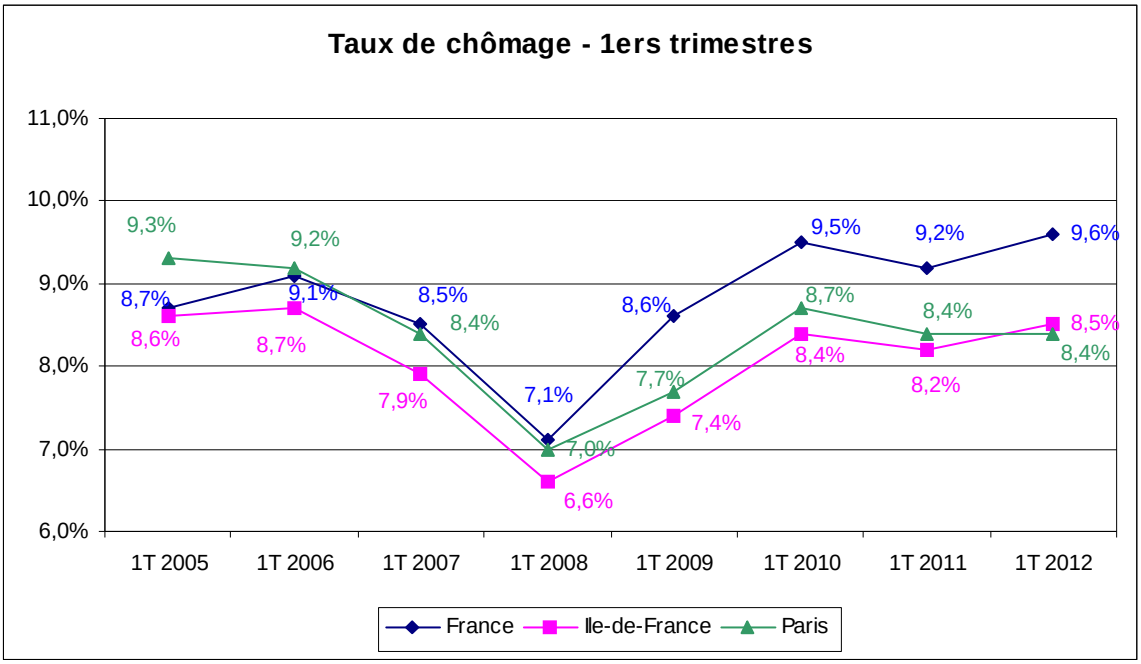

ENTREES/SORTIES DE PÔLE EMPLOI ET OFFRES D'EMPLOI COLLECTEES

17 500 entrées à Pôle emploi sont comptabilisées en catégories A, B et C en août 2012 (données CVS), soit +8,4 % en variation annuelle sur trois mois glissants.

Les sorties de Pôle emploi en catégories A, B et C en août 2012 (16 990 en données CVS) sont en baisse de -0,5 % en variation annuelle sur trois mois glissants.

Les offres d'emploi collectées par Pôle emploi en août 2012 sont en baisse de –3,6 % en variation annuelle sur trois mois glissants. Les offres d'emplois non durables (moins de 6 mois) représentent 52,7 % des offres collectées, elles croissent de +1,4 % en variation annuelle sur trois mois glissants. Les offres d'emplois durables (plus de 6 mois), correspondant à 47,3 % des offres ; elles baissent de –8,7 % en variation annuelle sur trois mois glissants.

LA DEFM EN ILE-DE-FRANCE

Au mois d'août 2012, à l'exception de l'Essonne (-0,3 %), l'évolution mensuelle du chômage (catégorie A) est en hausse dans les autres départements d'Île-de-France : de +0,3 % dans les Hauts-de-Seine et le Val-d'Oise à +1,0 % à Paris.

L'évolution annuelle de la DEFM (catégorie A) dans les départements franciliens s'échelonne de +4,2 % à Paris à +10,5 % en Seine-et-Marne.

Évolution mensuelle de la DEFM (CVS - catégorie A - %)

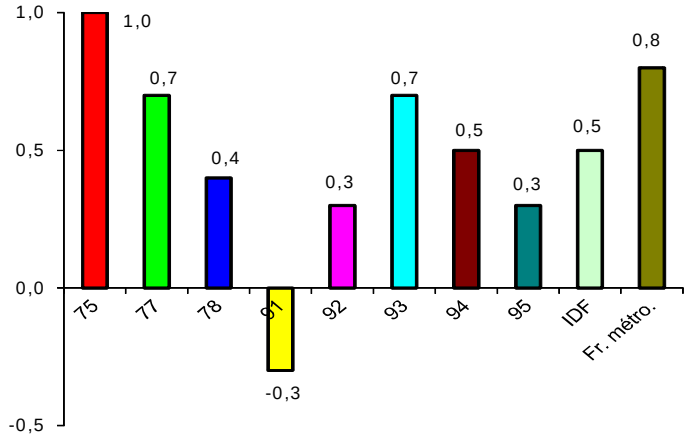

Évolution annuelle de la DEFM (CVS - catégorie A - %)

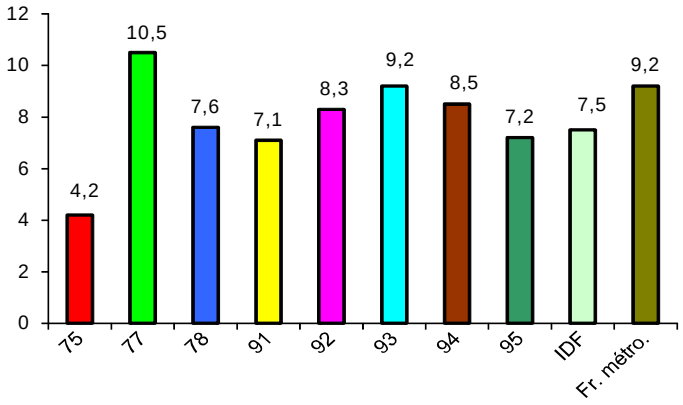

DEFM (CVS - catégorie A)

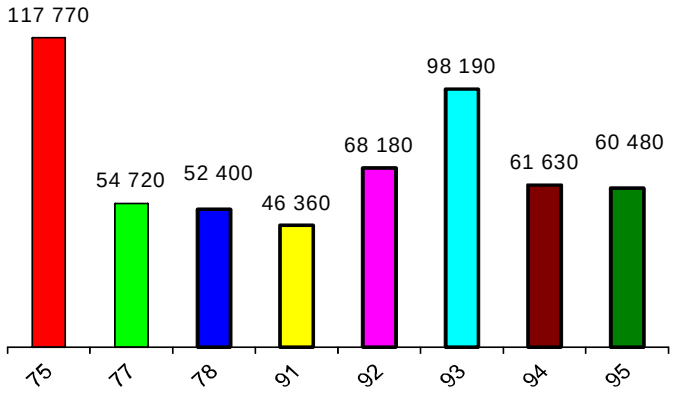

Taux de chômage localisés (%)

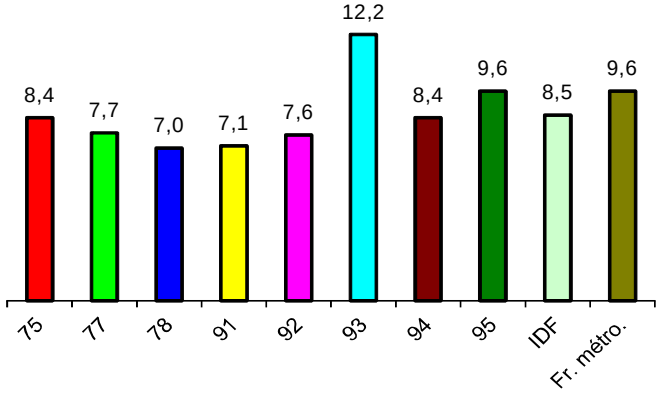

NB : le taux de chômage, calculé par l'INSEE, a une périodicité et une correction trimestrielle pour les régions et départements ; le dernier taux disponible est celui du 1er trimestre 2012, il est provisoire.

LA DEFM PAR CATÉGORIES

Au mois d'août 2012, le nombre des demandeurs d'emploi âgés de 50 ans et plus en catégorie A augmente de +1,5 % par rapport au mois précédent ; l'évolution annuelle affiche +11,4 %. La part des demandeurs d'emploi de 50 ans et plus dans la DEFM totale en catégorie A s'établit à 23,8 % en août 2012, soit 0,1 point de plus qu'en juillet 2012.

Le nombre de jeunes demandeurs d'emploi en catégorie A décroît de –0,9 % en août 2012 par rapport à juillet 2012. L'évolution annuelle est de +4,6 %. La part des demandeurs d'emploi de moins de 25 ans dans la DEFM totale en catégorie A au mois d'août 2012, soit 6,4 %, est en baisse de 0,1 point comparativement au mois précédent.

En août 2012, l'évolution mensuelle du chômage des femmes en catégorie A est en hausse de +1,0 %. Sur un an, l'évolution est de +3,9 %. Les femmes demandeurs d'emploi représentent 47,9 % de la DEFM totale en catégorie A au mois d'août 2012, comme en juillet 2012.

Le chômage de longue durée en catégorie A décroit en juillet 2012 par rapport à juin 2012 avec –0,9 %, ramenant l'évolution annuelle à +3,0 %. Les demandeurs d'emploi longue durée correspondent à 36,6 % de l'ensemble de la DEFM en catégorie A en juillet 2012, en baisse de 0,6 point par rapport à juin 2012.

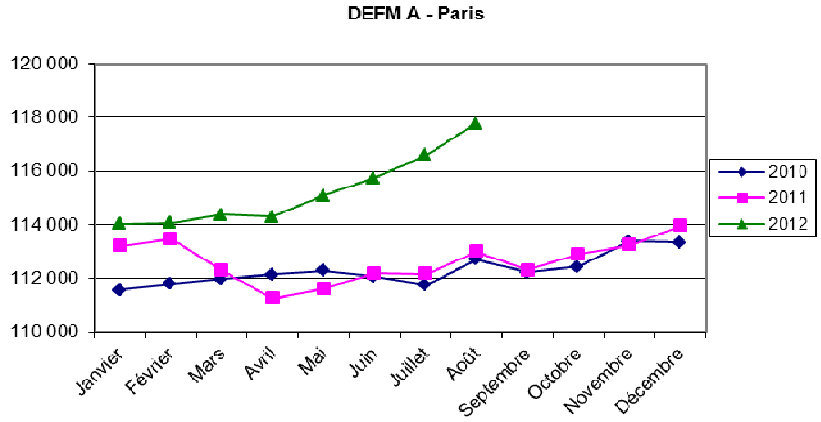

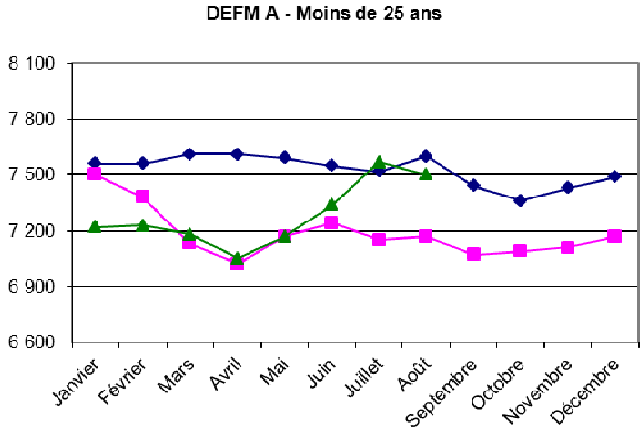

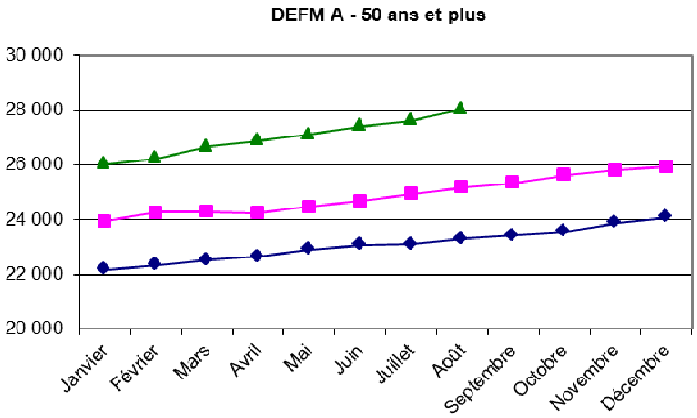

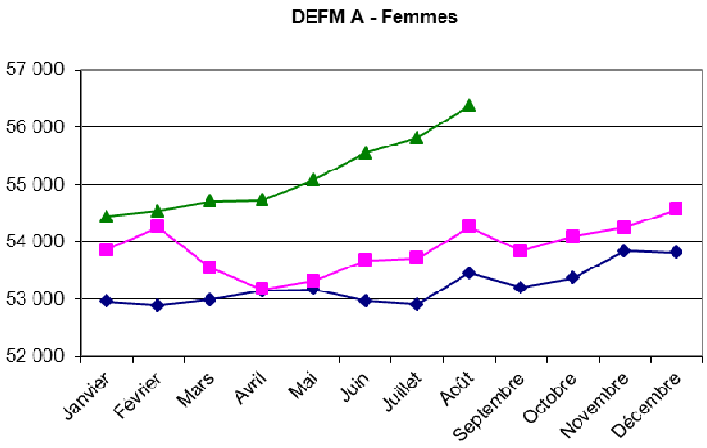

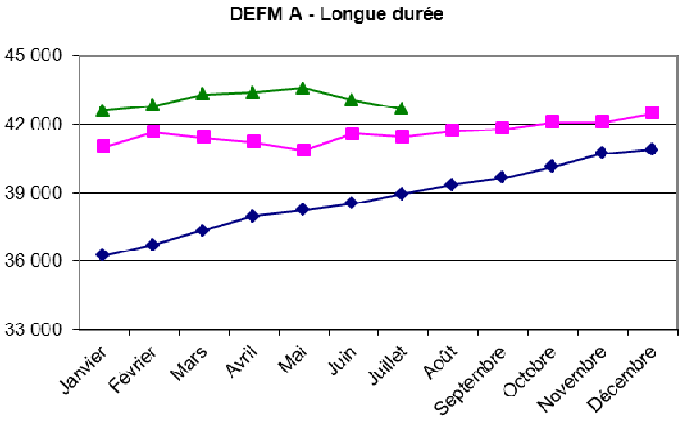

LA DEFM PAR ARRONDISSEMENTS

DEFM catégorie A - 2e trimestre 2012

Arrdt	Ensemble DEFM		Femmes		Moins de 25 ans		Plus de 50 ans		DELD	
	Nombre	Distribu-tion/Paris	Nombre	Part/Ensemble DEFM de l'arrdt	Nombre	Part/Ensemble DEFM de l'arrdt	Nombre	Part/Ensemble DEFM de l'arrdt	Nombre	Part/Ensemble DEFM de l'arrdt
1er	782	0,7%	340	43,5%	23	2,9%	201	25,7%	308	39,4%
2e	1 184	1,1%	524	44,3%	50	4,2%	215	18,2%	448	37,8%
3e	1 844	1,7%	854	46,3%	61	3,3%	424	23,0%	728	39,5%
4e	1 258	1,1%	618	49,1%	55	4,4%	297	23,6%	475	37,8%
5e	1 958	1,8%	972	49,6%	66	3,4%	495	25,3%	750	38,3%
6e	1 391	1,3%	743	53,4%	43	3,1%	380	27,3%	526	37,8%
7e	1 722	1,6%	887	51,5%	60	3,5%	477	27,7%	630	36,6%
8e	1 503	1,4%	763	50,8%	69	4,6%	388	25,8%	551	36,7%
9e	2 919	2,6%	1 409	48,3%	127	4,4%	660	22,6%	1 125	38,5%
10e	5 732	5,2%	2 607	45,5%	293	5,1%	1 298	22,6%	2 225	38,8%
11e	8 911	8,1%	4 214	47,3%	436	4,9%	1 908	21,4%	3 363	37,7%
12e	7 027	6,4%	3 094	44,0%	401	5,7%	1 693	24,1%	2 542	36,2%
13e	8 502	7,7%	3 911	46,0%	557	6,6%	2 272	26,7%	3 100	36,5%
14e	5 677	5,1%	2 740	48,3%	336	5,9%	1 438	25,3%	2 067	36,4%
15e	8 870	8,0%	4 543	51,2%	433	4,9%	2 232	25,2%	3 170	35,7%
16e	5 224	4,7%	2 696	51,6%	202	3,9%	1 510	28,9%	1 903	36,4%
17e	7 691	7,0%	3 709	48,2%	385	5,0%	1 852	24,1%	2 783	36,2%
18e	12 998	11,8%	5 898	45,4%	741	5,7%	2 980	22,9%	4 784	36,8%
19e	12 465	11,3%	5 829	46,8%	950	7,6%	3 097	24,8%	4 699	37,7%
20e	12 222	11,1%	5 874	48,1%	845	6,9%	2 926	23,9%	4 636	37,9%