Chiffres-clés

01/2012

Mairie de Paris - Direction du développement économique, de l'emploi et de l'enseignement supérieur
Mission études et statistiques – BK – AL

LE CHOMAGE A PARIS EN DECEMBRE 2011

Source : DDTEFP / DARES

En décembre 2011, le chômage à Paris augmente de +1,0 % pour les demandeurs d'emploi inscrits en catégorie A, en données corrigées des variations saisonnières.

PARIS		Décembre 2011	Novembre 2011	Décembre 2010	Evolution nov. 2011/déc. 2011 (en %)	Evolution déc. 2010/déc. 2011 (en %)
DEFM	Total catégorie A, données CVS	**114 760**	113 610	113 970	1,0	0,7
	Total catégories A, B et C, données CVS	**171 530**	170 890	169 750	0,4	1,0
	Jeunes, catégorie A	**7 270**	7 160	7 580	1,5	-4,1
	50 ans et plus, catégorie A	**26 090**	25 990	24 200	0,4	7,8
	Femmes, catégorie A	**59 890**	59 160	59 920	1,2	-0,1
	Longue durée, catégorie A - Nov. 2011/oct. 2011/nov. 2010	***42 210***	*42 160*	*40 820*	*0,1*	*3,4*
					Variation trimestrielle sur 3 mois glissants	**Variation annuelle sur 3 mois glissants**
OEC	Total	**24 150**	22 270	19 450	2,3	13,5

DEFM : demandeurs d'emploi en fin de mois. **OEC : Offres d'emploi collectées par Pôle emploi.**

Evolution mensuelle

Le nombre de demandeurs d'emploi inscrits à Pôle emploi en catégorie A a augmenté de +1,0 % en décembre 2011, soit 1 150 personnes de plus qu'au mois précédent. Le nombre de demandeurs d'emploi en catégorie A s'élève à **114 760 au 31 décembre 2011**.

L'évolution mensuelle du chômage en catégorie A est en hausse de +1,3 % pour la région Ile-de-France et +1,0 % pour la France métropolitaine.

Evolution annuelle

Sur un an, l'évolution du chômage s'établit à +0,7 % à Paris en catégorie A ; +4,5 % pour l'Ile-de-France et +5,6 % pour la France métropolitaine.

Commentaires

18 600 entrées à Pôle emploi sont comptabilisées en catégories A, B et C en décembre 2011 (données CVS), soit -3,1 % en variation annuelle sur trois mois glissants.

Les sorties de Pôle emploi en catégories A, B et C en décembre 2011 (17 600 en données CVS) sont en baisse de -4,3 % en variation annuelle sur trois mois glissants.

Les offres d'emploi collectées par Pôle emploi en décembre 2011 sont en hausse de +2,3 % en variation trimestrielle sur trois mois glissants et de +13,5 % en variation annuelle sur trois mois glissants.

Les offres d'emplois non durables (moins de 6 mois) augmentent de +7,8 % en variation trimestrielle sur trois mois glissants et de +21,2 % en variation annuelle sur trois mois glissants. Les offres d'emplois durables (plus de 6 mois) baissent de -3,2 % en variation trimestrielle sur trois mois glissants et croissent de +5,9 % en variation annuelle sur 3 mois glissants.

Le taux de chômage parisien augmente de 0,2 point au 3e trimestre 2011 par rapport au 2e trimestre 2011, il s'établit à 8,4 %.

DEFM (données CVS – Catégorie A)

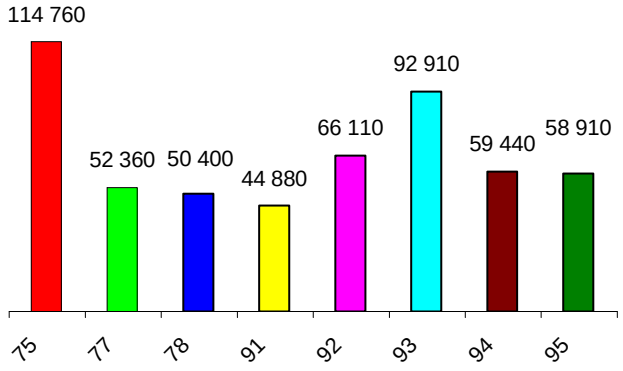

Taux de chômage localisé (%)

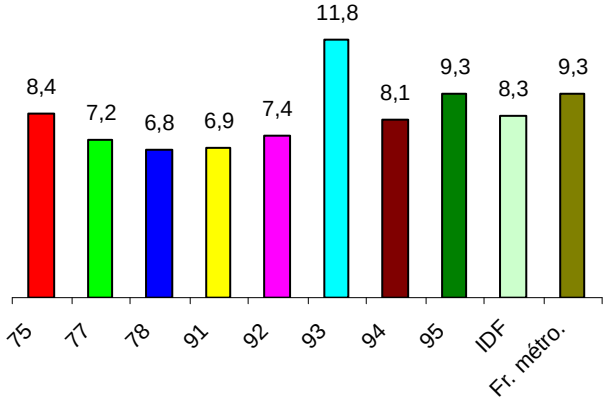

NB : Le taux de chômage, calculé par l'INSEE, a une périodicité et une correction trimestrielle pour les régions et les départements ; le dernier taux disponible est celui du 3e trimestre 2011, il est provisoire.

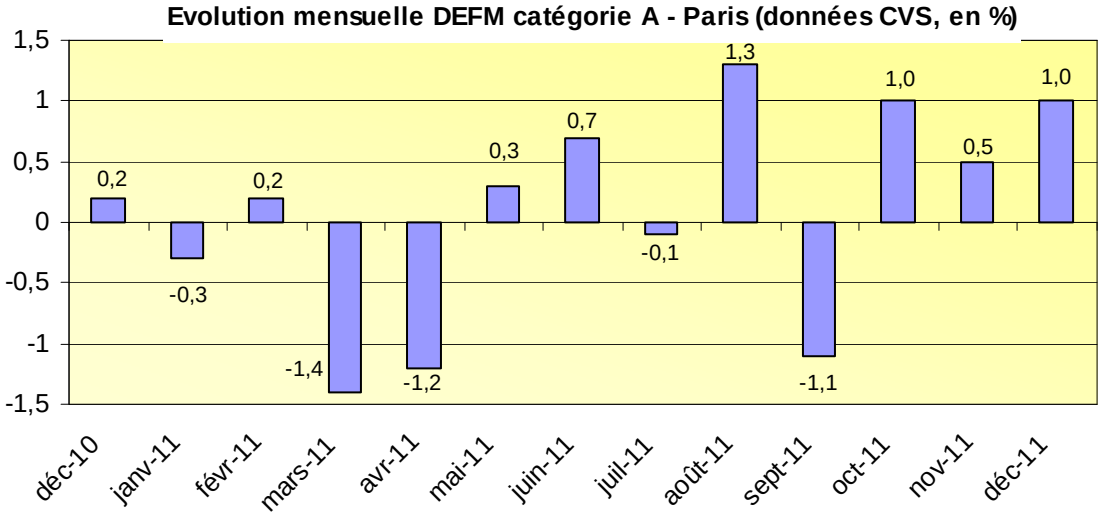

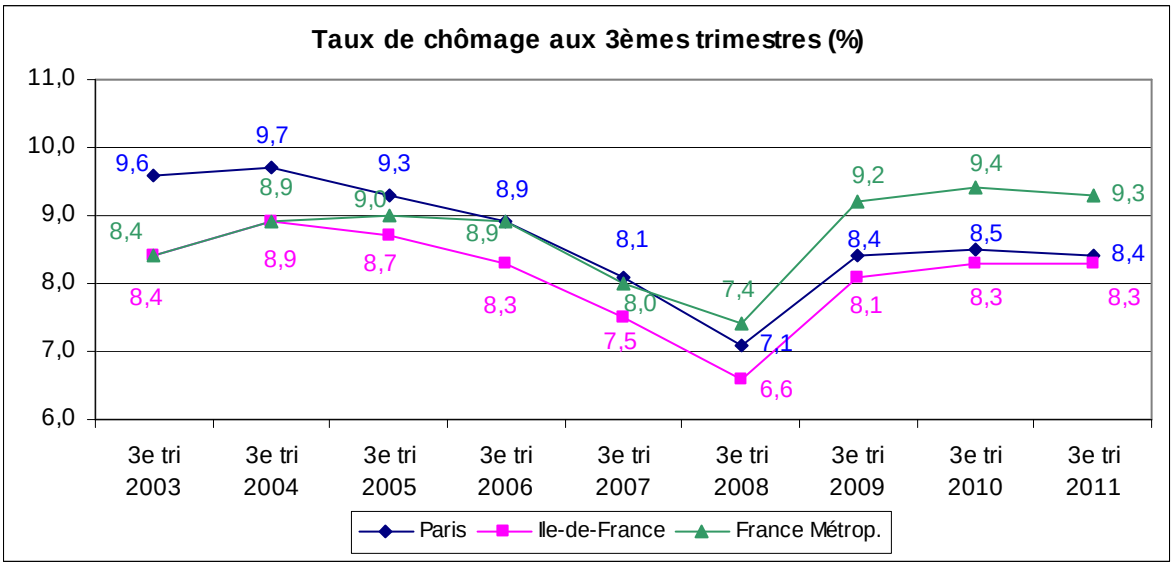

Au mois de décembre 2011, l'évolution mensuelle du chômage (catégorie A) est en hausse dans l'ensemble des départements d'Ile-de-France : de +1,0 % à Paris jusqu'à +1,8 % en Seine-et-Marne.

L'évolution annuelle de la DEFM (catégorie A) dans les départements franciliens s'échelonne de +0,7 % à Paris à +7,7 % en Seine-et-Marne.

Evolution annuelle de la DEFM catégorie A (CVS - %)

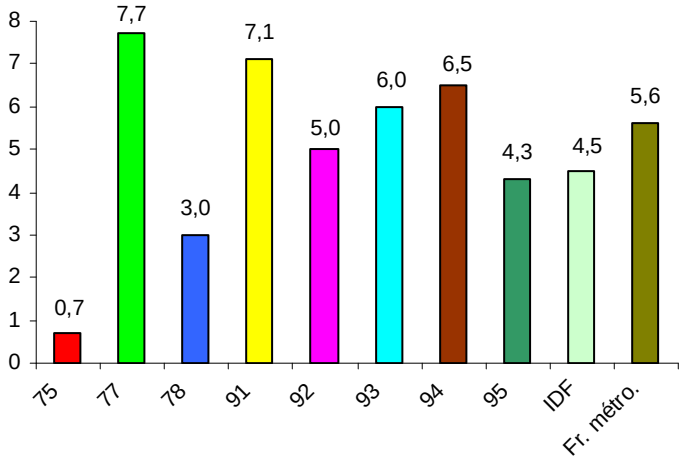

Evolution mensuelle de la DEFM catégorie A (CVS - %)

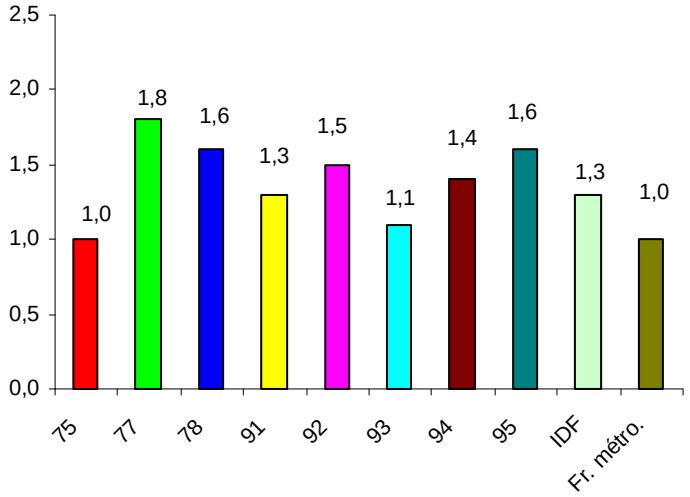

Au mois de décembre 2011, le nombre des demandeurs d'emploi âgés de 50 ans et plus en catégorie A augmente de +0,4 % par rapport au mois précédent ; l'évolution annuelle affiche +7,8 %.
La part des demandeurs d'emploi de 50 ans et plus dans la DEFM totale en catégorie A s'établit à 22,7 % en décembre 2011, soit 0,2 point de moins qu'au mois précédent.

Le nombre de jeunes demandeurs d'emploi en catégorie A croît de +1,5 % en décembre par rapport à novembre 2011. L'évolution annuelle est de -4,1 %.
La part des demandeurs d'emploi de moins de 25 ans dans la DEFM totale en catégorie A au mois de décembre 2011 est de 6,3 %, stable depuis deux mois.

En décembre 2011, l'évolution mensuelle du chômage des femmes en catégorie A est en hausse de +1,2 %. Sur un an, l'évolution est de -0,1 %.
Les femmes demandeurs d'emploi représentent 47,8 % de la DEFM totale en catégorie A au mois de décembre 2011 (47,9 % en novembre 2011).

Le chômage de longue durée en catégorie A augmente de +0,1 % en novembre par rapport à octobre 2011, portant l'évolution annuelle à +3,4 %.
Les demandeurs d'emploi longue durée correspondent à 37,2 % de l'ensemble de la DEFM en catégorie A en novembre 2011, soit 0,1 point de moins qu'en octobre 2011.

DEFM A - Paris

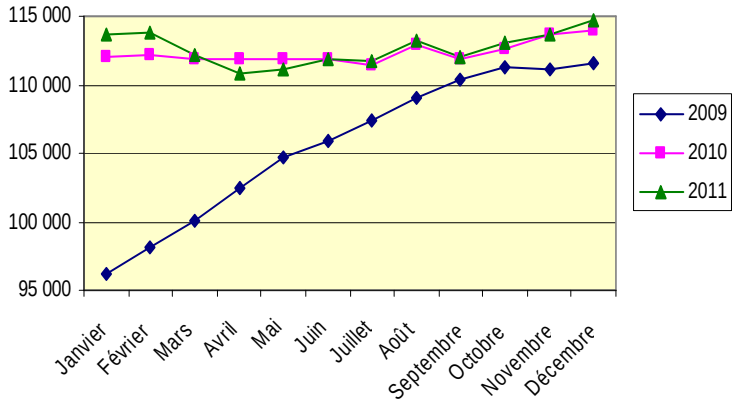

DEFM A - Moins de 25 ans

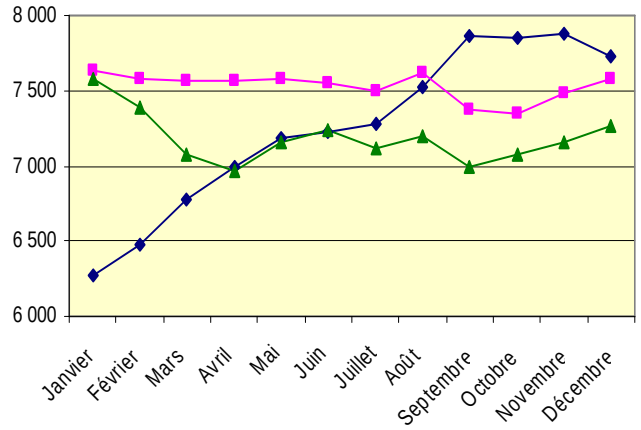

DEFM A - 50 ans et plus

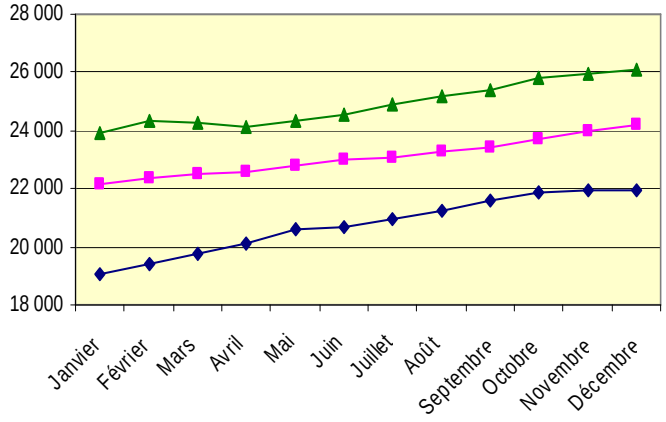

DEFM A - Femmes

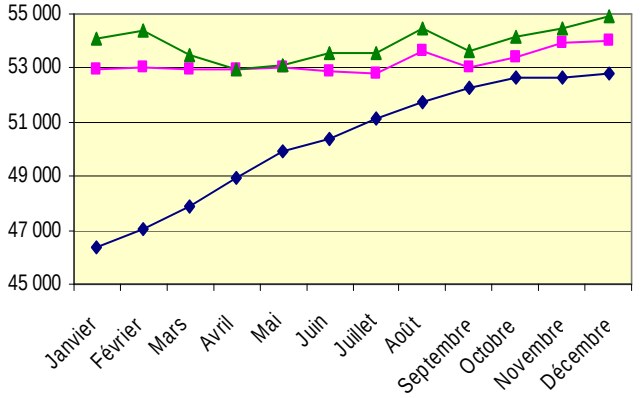

DEFM A - Longue durée

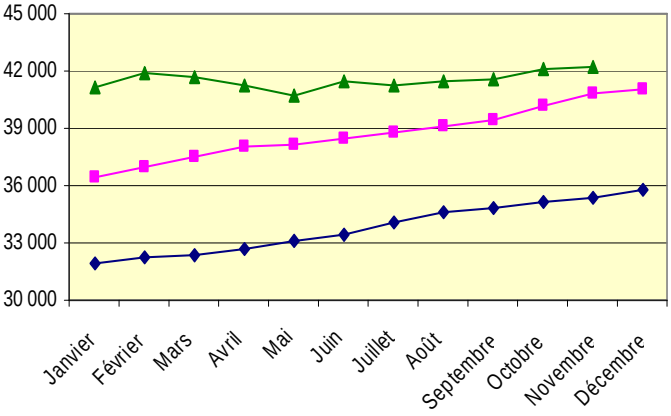

Demande d'emploi à Paris par arrondissement - Catégorie A – 3e trimestre 2011

Source : DDTEFP

	Ensemble DEFM		Femmes		Moins de 25 ans		Plus de 50 ans		DELD	
DEFM - A	**Nombre**	**Distribution/ Paris**	**Nombre**	**Part/Ensemble DEFM de l'arrdt**	**Nombre**	**Part/Ensemble DEFM de l'arrdt**	**Nombre**	**Part/Ensemble DEFM de l'arrdt**	**Nombre**	**Part/Ensemble DEFM de l'arrdt**
1er arrondissement	822	0,7%	368	44,8%	44	5,4%	180	21,9%	312	38,0%
2e arrondissement	1 287	1,1%	587	45,6%	66	5,1%	221	17,2%	506	39,3%
3e arrondissement	1 978	1,7%	909	46,0%	102	5,2%	425	21,5%	790	39,9%
4e arrondissement	1 285	1,1%	636	49,5%	56	4,4%	303	23,6%	548	42,6%
5e arrondissement	1 988	1,7%	1 024	51,5%	105	5,3%	427	21,5%	742	37,3%
6e arrondissement	1 415	1,2%	766	54,1%	74	5,2%	345	24,4%	552	39,0%
7e arrondissement	1 791	1,6%	930	51,9%	83	4,6%	469	26,2%	669	37,4%
8e arrondissement	1 489	1,3%	758	50,9%	88	5,9%	366	24,6%	527	35,4%
9e arrondissement	3 082	2,7%	1 483	48,1%	186	6,0%	660	21,4%	1 218	39,5%
10e arrondissement	5 974	5,2%	2 823	47,3%	367	6,1%	1 228	20,6%	2 312	38,7%
11e arrondissement	9 346	8,2%	4 532	48,5%	595	6,4%	1 809	19,4%	3 537	37,8%
12e arrondissement	7 090	6,2%	3 174	44,8%	539	7,6%	1 518	21,4%	2 547	35,9%
13e arrondissement	8 615	7,6%	4 111	47,7%	755	8,8%	2 040	23,7%	3 200	37,1%
14e arrondissement	5 783	5,1%	2 883	49,9%	471	8,1%	1 364	23,6%	2 017	34,9%
15e arrondissement	9 023	7,9%	4 752	52,7%	610	6,8%	2 011	22,3%	3 236	35,9%
16e arrondissement	5 435	4,8%	2 883	53,0%	296	5,4%	1 418	26,1%	1 992	36,7%
17e arrondissement	8 034	7,0%	3 954	49,2%	521	6,5%	1 824	22,7%	2 891	36,0%
18e arrondissement	13 393	11,7%	6 271	46,8%	951	7,1%	2 722	20,3%	4 905	36,6%
19e arrondissement	12 930	11,3%	6 240	48,3%	1 217	9,4%	2 854	22,1%	4 772	36,9%
20e arrondissement	12 718	11,2%	6 182	48,6%	1 069	8,4%	2 688	21,1%	4 878	38,4%